

LMS Moodle

Ing. Ľuboš Čirka, PhD.

Ústav informatizácie, automatizácie a matematiky

Oddelenie informatizácie a riadenia procesov

- Systém Moodle (čítame múdl) je softwarový balík pre tvorbu výukových systémov a elektronických kurzov na internete.
- Slovo Moodle bolo pôvodne akronymom pre Modular Object-Oriented Dynamic Learning Environment (modulárne objektovo orientované dynamické prostredie pre výuku).
- Jadrom celého systému sú kurzy, v ktorých prebieha výučba. V kurzoch si učitelia ukladajú dokumenty, rozvíjajú aktivity so študentmi, komunikujú s nimi a riadia celú výučbu.
- Pre samotnú prácu potrebujeme počítač a internetový prehliadač a samozrejme pripojenie na internet.

E-learning na FCHPT STU

Domov

Slovenčina (sk) Prihlásiť sa

720p (397.95 Mb)

Noví používatelia z STU: prihláste svojim AIS loginom+heslom.
Noví používatelia mimo STU: napíšte do mailu, prečo sa sem chcete prihlásiť.
Dňa 17.7.2023 bol Moodle aktualizovaný na verziu 4.1 (z 3.11). Novinky vo verzii 4.1. Podrobný manuál je dostupný tu.
V prípade problémov napíšte na: moodle.zavinac.uiam.sk.

FAQ

Kategórie kurzov

Zbaliť všetko

- ▼ FChPT (6)
 - Oddelenie jazykov (5)
 - Oddelenie telesnej výchovy a športu
- ▼ Ústav analytickej chémie
 - ▼ DigiLabAC
 - DigiLabAC (SK) (2)
 - DigiLabAC (CZ) (2)
 - DigiLabAC (RS) (2)
 - DigiLabAC (SI) (2)
 - DigiLabAC (EN) (2)
 - ▼ Ústav anorganickej chémie, technológie a materiálov
 - Oddelenie anorganickej chémie
 - Oddelenie anorganickej technológie (9)
 - Oddelenie anorganických materiálov (2)
 - Ústav biochémie a mikrobiológie

Statistics

Connections today : 30
Total users : 5965
Total courses : 283

Prihlásenie

Používateľské meno AIS

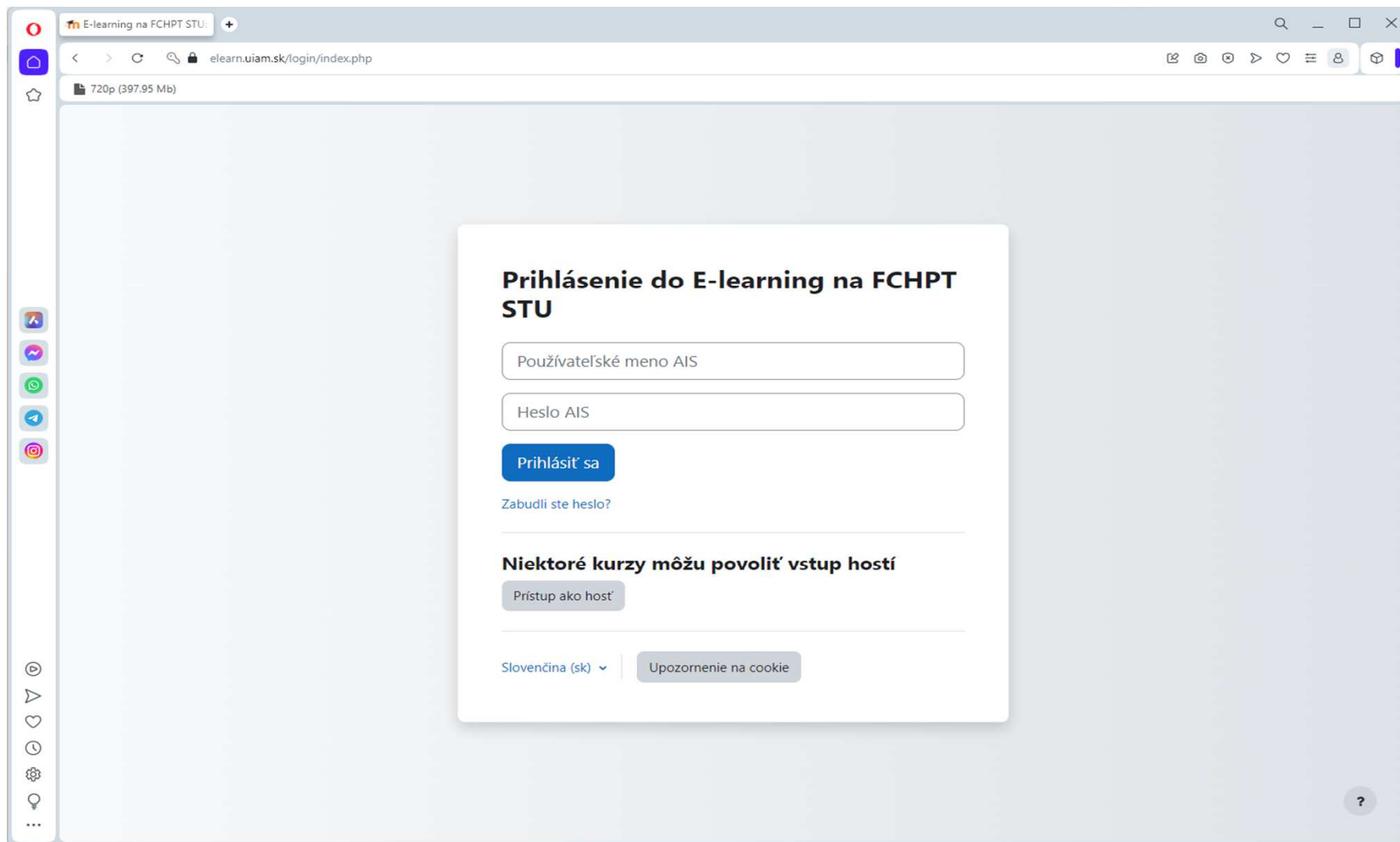
Heslo AIS

Prihlásiť sa

Zabudli ste heslo?

Hlavné menu

Prihlásenie do LMS Moodle



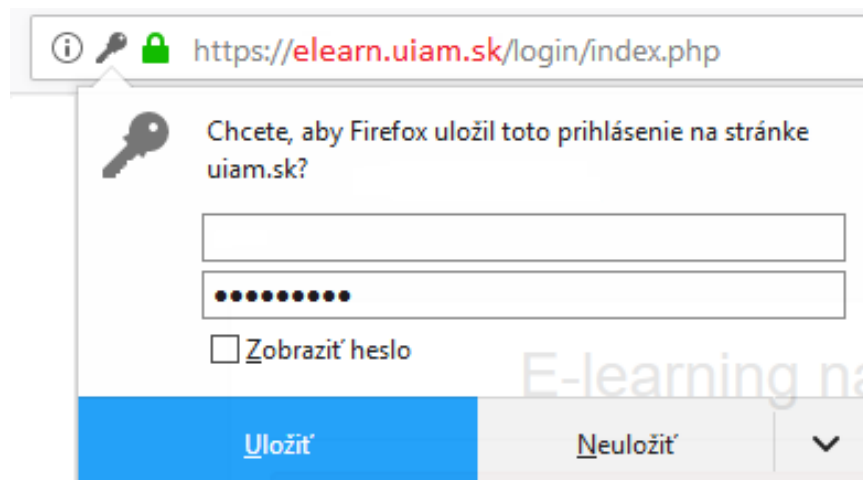
The screenshot shows a web browser window with the URL `elearn.uiam.sk/login/index.php`. The page title is "E-learning na FCHPT STU". The main content area displays a login form with the following elements:

- Prihlásenie do E-learning na FCHPT STU**
- Input field for "Používateľské meno AIS"
- Input field for "Heslo AIS"
- Blue button labeled "Prihlásiť sa"
- Link "Zabudli ste heslo?"
- Section header "Niektoré kurzy môžu povoliť vstup hostí"
- Grey button labeled "Prístup ako hosť"
- Language selector "Slovenčina (sk)" with a dropdown arrow
- Link "Upozornenie na cookie"

The browser interface includes a top bar with navigation icons, a sidebar with social media links, and a bottom bar with additional navigation icons.

Prihlásenie do LMS Moodle

- Adresa LMS Moodle je <https://elearn.uiam.sk>
- Prihlasovacie údaje sú rovnaké ako do akademického informačného systému STU (AIS)
- **Používateľské meno:** x priezvisko (nepoužívajte osobné číslo)
- **Heslo:** rovnaké ako do AIS
- **Upozornenie:**
neukladajte prihlásenie na verejne prístupných počítačoch (škola, ...)



https://elearn.uiam.sk/login/index.php

Chcete, aby Firefox uložil toto prihlásenie na stránke uiam.sk?

☐ Zobraziť heslo

Uložiť **Neuložiť**

Problémy s prihlásením do LMS Moodle

V prípade neplatného pokusu o prihlásenie do Moodle je postup nasledujúci:

1. Prihláste sa do AIS s rovnakými prihlasovacími údajmi
2. V prípade neplatného pokusu o prihlásenie do AIS
 - kontaktujte systémového integrátora (<https://is.stuba.sk/dok/integratori.pl>)
3. V prípade platného pokusu o prihlásenie do AIS
 - kontaktujte administrátora LMS Moodle

Ing. Ľuboš Čirka, PhD.

email: lubos.cirka@stuba.sk

miestnosť: NB 666 (blok C)

<https://www.uiam.sk/~cirka/>

Ing. Martin Kalúz, PhD.

email: martin.kaluz@stuba.sk

miestnosť: NB 666 (blok C)

<https://www.uiam.sk/~kaluz/>

The screenshot shows the Moodle LMS interface for a user named MATEJ HATVANYI. The browser address bar shows 'elearn.uiam.sk'. The top navigation bar includes 'Domov', 'Nástenka', and 'Moje kurzy'. The main content area is titled 'E-learning na FCHPT STU' and contains a welcome message for new users, a Moodle update notice for version 4.1, and a link to the FAQ. Below this is a section titled 'Kategórie kurzov' (Course Categories) with a 'Zbaliť všetko' (Collapse all) button. The categories are listed in a tree structure:

- ▼ FChPT (6)
 - Oddelenie jazykov (5)
 - Oddelenie telesnej výchovy a športu
 - ▼ Ústav analytickej chémie
 - ▼ DigiLabAC
 - DigiLabAC (SK) (2)
 - DigiLabAC (CZ) (2)
 - DigiLabAC (RS) (2)
 - DigiLabAC (SI) (2)
 - DigiLabAC (EN) (2)
 - ▼ Ústav anorganickej chémie, technológie a materiálov
 - Oddelenie anorganickej chémie
 - Oddelenie anorganickej technológie (9)
 - Oddelenie anorganických materiálov (2)
 - Ústav biochémie a mikrobiológie

The screenshot shows the Moodle user dashboard (Nástenka) for a logged-in user. The interface is in Slovak. At the top, there's a navigation bar with the STU FCHPT logo, a home button, and links to Domov, Nástenka, and Moje kurzy. The user is logged in as Matej Hatvani. The main content area is titled "Nástenka" and contains three sections:

- Časová os** (Timeline): A section for tracking activities. It includes a dropdown for "Ďalších 7 dní", a "Podľa dátumu" filter, and a search bar "Hľadať podľa typu aktivity alebo názvu". Below this, there's a message "Žiadne aktivity nevyžadujú akciu" (No activities require action) with a calendar icon.
- Nedávno navštívené kurzy** (Recently visited courses): A section showing a course card for "Programovanie webových aplikácií 2" (Programming of web applications 2) under the "Inžiniersky program AI" (AI Engineering program).
- Kalendár** (Calendar): A section for viewing course events. It includes a dropdown for "Všetky kurzy" (All courses) and a "Nová udalosť" (New event) button. The calendar view shows the month of September 2023, with navigation for August and October.

The interface also features a sidebar with various icons for navigation and a top navigation bar with the STU FCHPT logo and user information.

Prihlásený užívateľ – Moje kurzy

Moje kurzy

720p (397.95 Mb)

STU FCHPT Domov Nástenka Moje kurzy

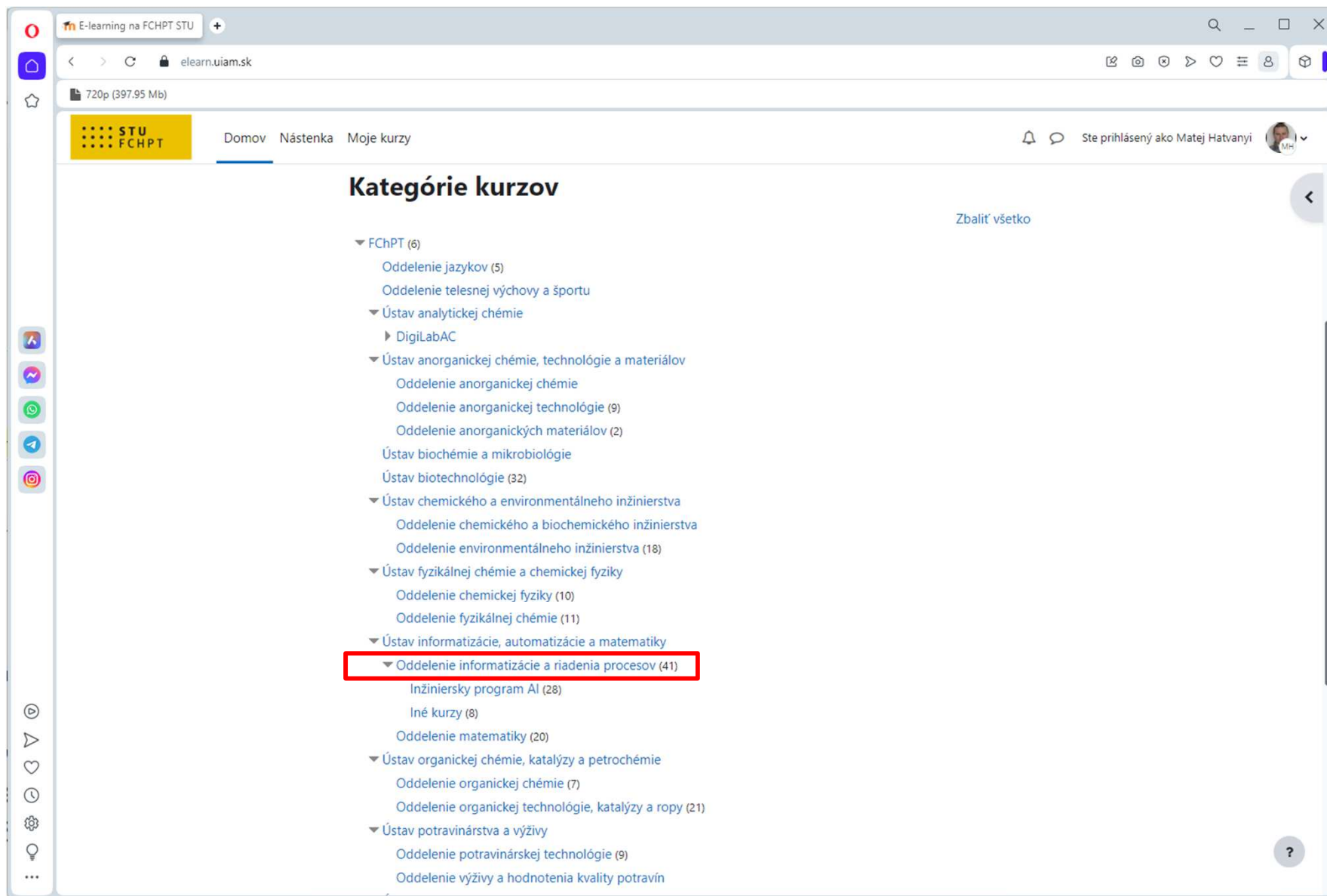
Ste prihlásený ako Matej Hatvani

Moje kurzy

Prehľad kurzov

Všetky Hľadať Zoradiť podľa názvu kurzu Karta

Laboratorné cvičenia z riadenia procesov Oddelenie informatizácie a riaden...	Programovanie webových aplikácií 2 Inžiniersky program AI	Riadenie procesov II - Process Control II Oddelenie informatizácie a riaden...
Semestrálny a diplomový projekt 2019 Inžiniersky program AI	Semestrálny a diplomový projekt 2020 Inžiniersky program AI	Základy fuzzy systémov Oddelenie matematiky



E-learning na FCHPT STU

720p (397.95 Mb)

STU FCHPT

Domov Nástenka Moje kurzy

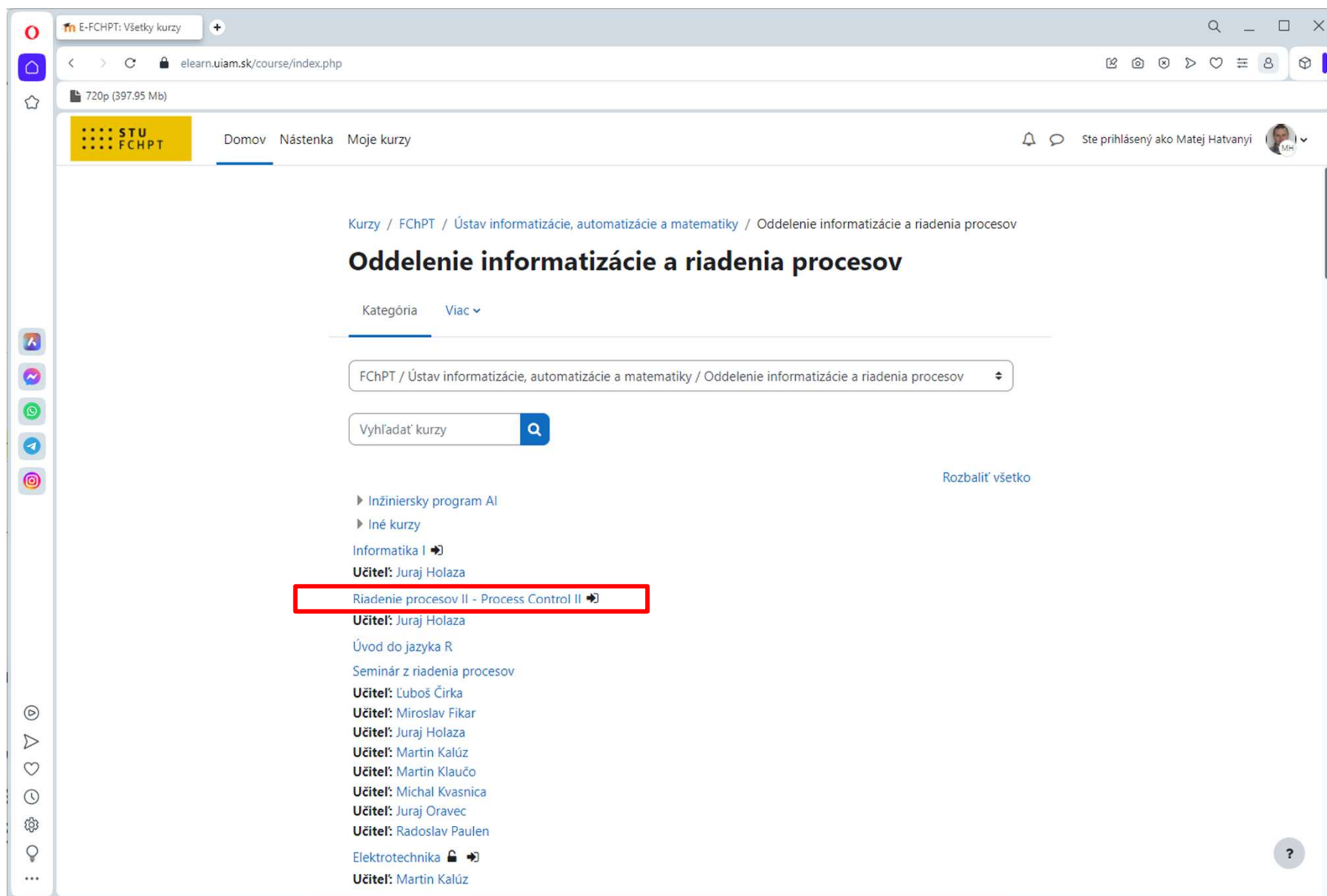
Ste prihlásený ako Matej Hatvani

Kategórie kurzov

Zbaliť všetko

- ▼ FChPT (6)
 - Oddelenie jazykov (5)
 - Oddelenie telesnej výchovy a športu
 - ▼ Ústav analytickej chémie
 - DigiLabAC
 - ▼ Ústav anorganickej chémie, technológie a materiálov
 - Oddelenie anorganickej chémie
 - Oddelenie anorganickej technológie (9)
 - Oddelenie anorganických materiálov (2)
 - Ústav biochémie a mikrobiológie
 - Ústav biotechnológie (32)
 - ▼ Ústav chemického a environmentálneho inžinierstva
 - Oddelenie chemického a biochemického inžinierstva
 - Oddelenie environmentálneho inžinierstva (18)
 - ▼ Ústav fyzikálnej chémie a chemickej fyziky
 - Oddelenie chemickej fyziky (10)
 - Oddelenie fyzikálnej chémie (11)
 - ▼ Ústav informatizácie, automatizácie a matematiky
 - ▼ Oddelenie informatizácie a riadenia procesov (41)
 - Inžiniersky program AI (28)
 - Iné kurzy (8)
 - Oddelenie matematiky (20)
 - ▼ Ústav organickej chémie, katalýzy a petrochémie
 - Oddelenie organickej chémie (7)
 - Oddelenie organickej technológie, katalýzy a ropy (21)
 - ▼ Ústav potravinárstva a výživy
 - Oddelenie potravinárskej technológie (9)
 - Oddelenie výživy a hodnotenia kvality potravín

Vyber kurzu/predmetu



E-FCHPT: Všetky kurzy

720p (397.95 Mb)

STU FCHPT

Domov Nástenka Moje kurzy

Ste prihlásený ako Matej Hatvani

Kurzy / FCHPT / Ústav informatizácie, automatizácie a matematiky / Oddelenie informatizácie a riadenia procesov

Oddelenie informatizácie a riadenia procesov

Kategória Viac ▾

FCHPT / Ústav informatizácie, automatizácie a matematiky / Oddelenie informatizácie a riadenia procesov

Vyhľadať kurzy

Rozbaľiť všetko

- Inžiniersky program AI
- Iné kurzy
- Informatika I ➡
Učiteľ: Juraj Holaza
- Riadenie procesov II - Process Control II ➡**
Učiteľ: Juraj Holaza
- Úvod do jazyka R
- Seminár z riadenia procesov
Učiteľ: Ľuboš Čirka
Učiteľ: Miroslav Fikar
Učiteľ: Juraj Holaza
Učiteľ: Martin Kalúz
Učiteľ: Martin Klaučo
Učiteľ: Michal Kvasnica
Učiteľ: Juraj Oravec
Učiteľ: Radoslav Paulen
- Elektrotechnika ➡
Učiteľ: Martin Kalúz

The screenshot displays a web browser window with the URL `elearn.uiam.sk/enrol/index.php`. The page header includes the STU FCHPT logo and navigation links: Domov, Nástenka, and Moje kurzy. The user is logged in as Matej Hatvani. The main content area shows the course title **Riadenie procesov II - Process Control II** and the section **Možnosti zápisu do kurzu**. Below this, the teacher is listed as Juraj Holaza. A section titled **Samoprihlásenie sa do kurzu (Študent)** contains the text 'Nepožaduje sa žiadny kľúč zápisu.' and a button labeled 'Prihlásiť ma do kurzu'.

The screenshot shows a Moodle course page in a web browser. The browser's address bar displays 'elearn.uiam.sk/course/view.php'. The course title is 'Riadenie procesov II - Process Control II'. The page includes a sidebar with a course outline, a main content area with course details, and a top navigation bar with links like 'Domov', 'Nástenka', and 'Moje kurzy'. The user is logged in as 'Matej Hatvani'.

Kurz: Riadenie procesov II

720p (397.95 Mb)

STU FCHPT Domov Nástenka Moje kurzy

Ste prihlásený ako Matej Hatvani

Riadenie procesov II - Process Control II

Kurz Účastníci Znamky Kompetencie Viac

Ste zapísaní do kurzu.

Všeobecné

Zbaliť všetko

Lecturers: Martin Klaučo (martin.klauco@stuba.sk), Juraj Holaza (juraj.holaza@stuba.sk)

Schedule - Lectures: Wednesdays 08:00 - 09:40 in NB641

Schedule - Exercises: Thursdays 13:00 - 14:40 in NB247

Surveys - Lectures: <https://www.uiam.sk/assets/survey.php?id=1964>

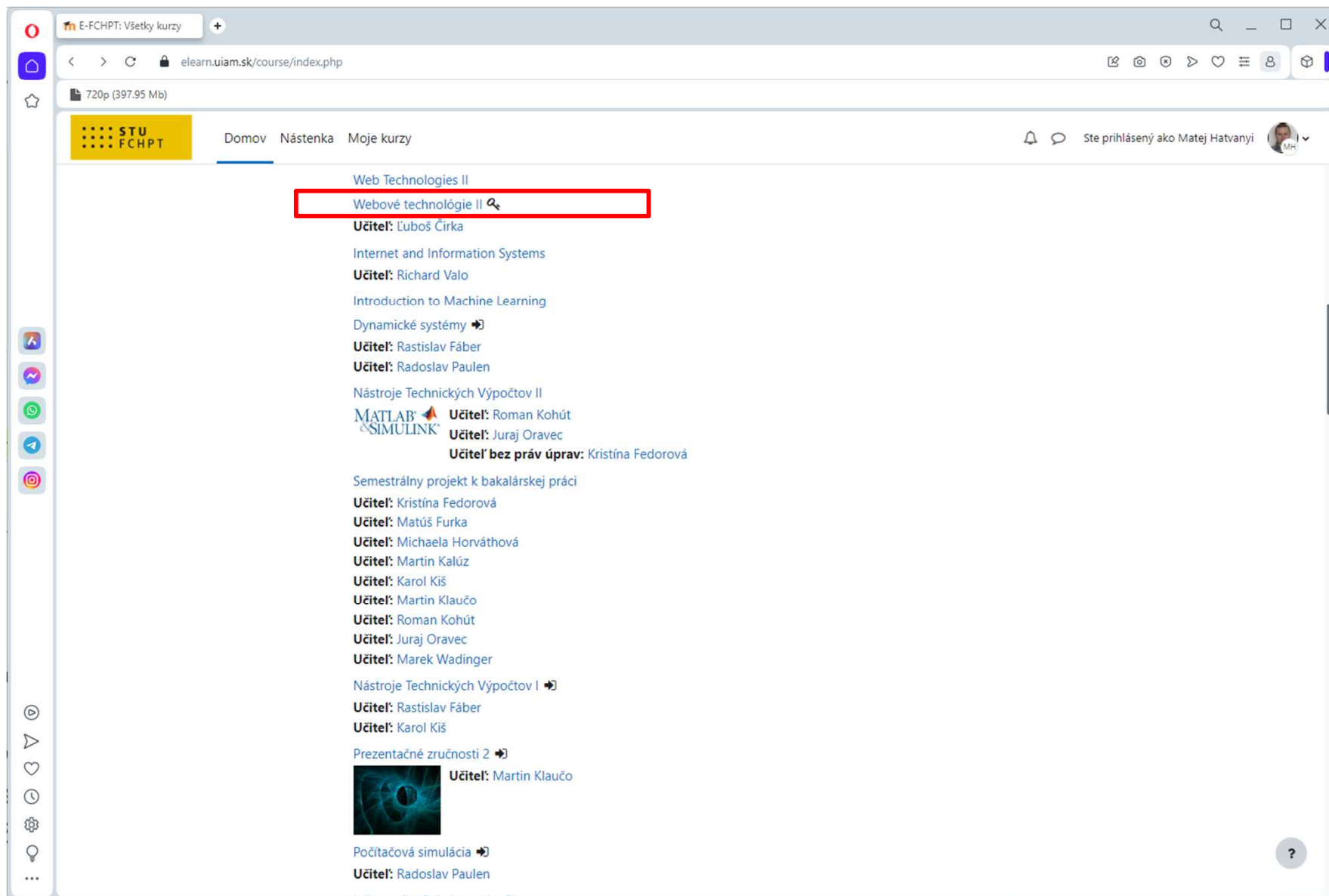
Surveys - Exercises: <https://www.uiam.sk/assets/survey.php?id=1983>

Grading and rules for obtaining credits

Announcements

13 februára - 19 februára

Vyber kurzu/predmetu



The screenshot displays the Moodle LMS interface for course selection. The page title is "E-FCHPT: Všetky kurzy". The URL is "elearn.uiam.sk/course/index.php". The page shows a list of courses with their titles and teachers. The course "Webové technológie II" is highlighted with a red box. The page also shows the user's profile and the course's location (STU FCHPT).

720p (397.95 Mb)

STU FCHPT

Domov Nástenka Moje kurzy

Ste prihlásený ako Matej Hatvani

Web Technologies II

Webové technológie II

Učiteľ: Ľuboš Čirka

Internet and Information Systems

Učiteľ: Richard Valo

Introduction to Machine Learning

Dynamické systémy

Učiteľ: Rastislav Fáber

Učiteľ: Radoslav Paulen

Nástroje Technických Výpočtov II

MATLAB SIMULINK

Učiteľ: Roman Kohút

Učiteľ: Juraj Oravec

Učiteľ bez práv úprav: Kristína Fedorová

Semestrálny projekt k bakalárskej práci

Učiteľ: Kristína Fedorová

Učiteľ: Matúš Furka

Učiteľ: Michaela Horváthová

Učiteľ: Martin Kalúz

Učiteľ: Karol Kiš

Učiteľ: Martin Klaučo

Učiteľ: Roman Kohút

Učiteľ: Juraj Oravec

Učiteľ: Marek Wadinger

Nástroje Technických Výpočtov I

Učiteľ: Rastislav Fáber

Učiteľ: Karol Kiš

Prezentačné zručnosti 2

Učiteľ: Martin Klaučo

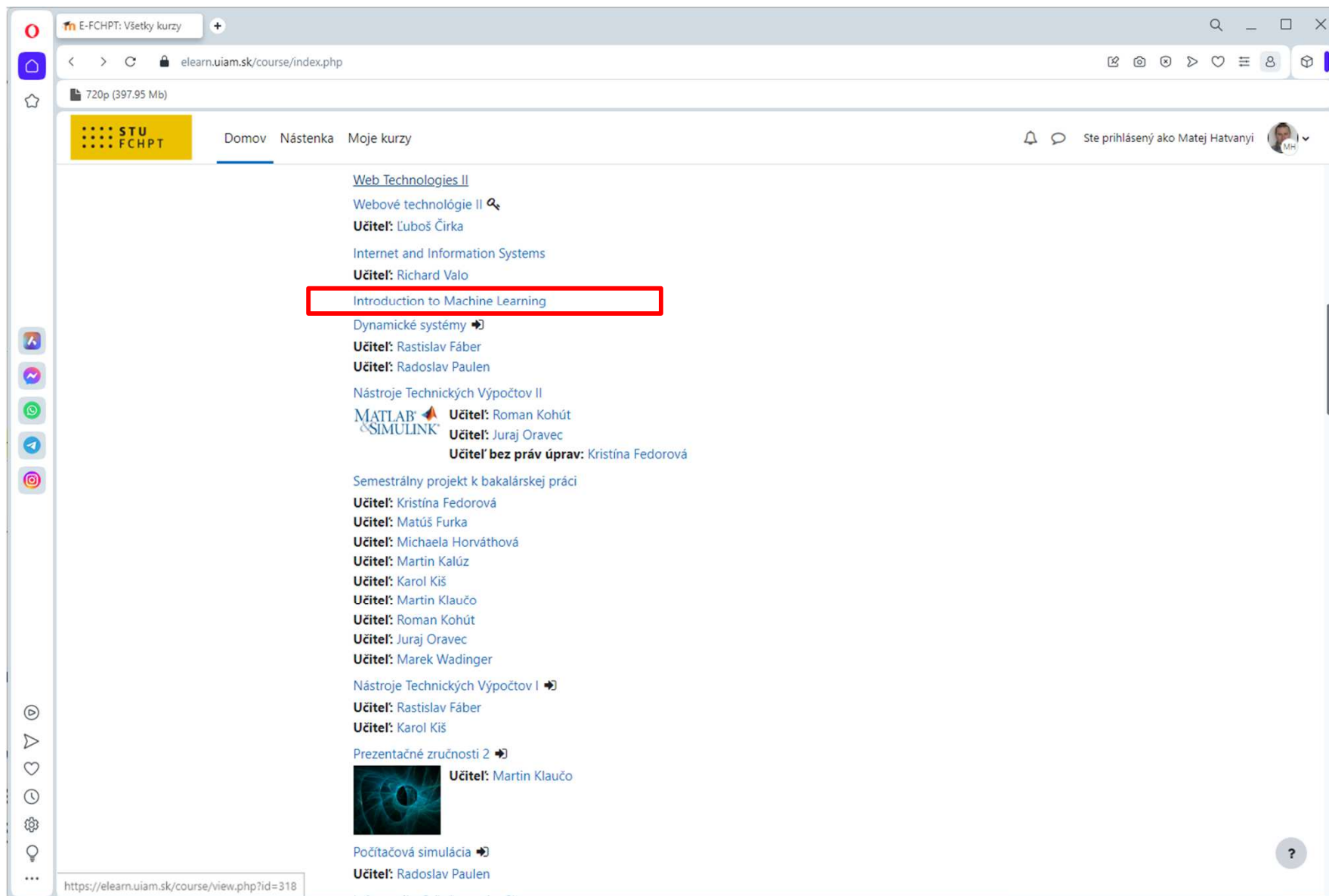
Počítačová simulácia

Učiteľ: Radoslav Paulen

Prihlásenie do kurzu/predmetu 2

The screenshot displays a web browser window with the URL `elearn.uiam.sk/enrol/index.php`. The page header includes the STU FCHPT logo and navigation links: Domov, Nástenka, and Moje kurzy. The user is logged in as Matej Hatvani. The main content area shows the course title 'Webové technológie II' and the enrollment section 'Možnosti zápisu do kurzu'. The teacher is listed as 'Učiteľ: Ľuboš Čírka'. Under the 'Samoprihlásenie sa do kurzu (Študent)' section, there is a text input field for the 'Prihlasovací kľúč' (Enrollment key) and a blue button labeled 'Prihlásiť ma do kurzu' (Enroll me in the course).

Vyber kurzu/predmetu 3



The screenshot displays the Moodle LMS interface for course selection. The browser address bar shows the URL `elearn.uiam.sk/course/index.php`. The page header includes the STU FCHPT logo and navigation links: Domov, Nástenka, and Moje kurzy. The user is logged in as Matej Hatvani. The main content area lists several courses, each with its title and teacher(s). The course "Introduction to Machine Learning" is highlighted with a red rectangular box.

Course Title	Teacher(s)
Web Technologies II	
Webové technológie II	Učiteľ: Ľuboš Čirka
Internet and Information Systems	Učiteľ: Richard Valo
Introduction to Machine Learning	
Dynamické systémy	Učiteľ: Rastislav Fáber Učiteľ: Radoslav Paulen
Nástroje Technických Výpočtov II	Učiteľ: Roman Kohút Učiteľ: Juraj Oravec Učiteľ bez práv úprav: Kristína Fedorová
Semestrálny projekt k bakalárskej práci	Učiteľ: Kristína Fedorová Učiteľ: Matúš Furka Učiteľ: Michaela Horváthová Učiteľ: Martin Kalúz Učiteľ: Karol Kiš Učiteľ: Martin Klaučo Učiteľ: Roman Kohút Učiteľ: Juraj Oravec Učiteľ: Marek Wadinger
Nástroje Technických Výpočtov I	Učiteľ: Rastislav Fáber Učiteľ: Karol Kiš
Prezentačné zručnosti 2	Učiteľ: Martin Klaučo
Počítačová simulácia	Učiteľ: Radoslav Paulen

Zobrazenie kurzu/predmetu 3

The screenshot displays a web browser window with the URL `elearn.uiam.sk/enrol/index.php`. The page header includes the STU FCHPT logo and navigation links: Domov, Nástenka, and Moje kurzy. The user is logged in as Matej Hatvani. The main content area shows the course title 'Introduction to Machine Learning' and the section 'Možnosti zápisu do kurzu'. A message states: 'Do tohto kurzu sa nemôžete sám zapísať.' (You cannot enroll in this course yourself). A blue button labeled 'Pokračovať' (Continue) is visible. The left sidebar contains various icons for navigation and settings.

The screenshot displays the Moodle LMS interface for a course titled "Programovanie webových aplikácií 2". The browser address bar shows the URL "elearn.uiam.sk/course/view.php". The course page includes a sidebar with navigation links such as "Domov", "Nástenka", and "Moje kurzy". The main content area features a section titled "Programovanie webových aplikácií 2" with tabs for "Kurz", "Účastníci", "Známky", "Kompetencie", and "Viac". The "Všeobecné" (General) section is expanded, showing details about the course, including lecturers (Martin Klaučo and Ľuboš Čírka), schedule (Wednesdays 10:00 - 12:00 in NB601), and links to GitHub, survey answers, and YouTube lectures. A sidebar on the left lists course materials and activities, including "Všeobecné", "Oznámenia", "Course information and grading", "Sylabus predmetu (AIS)", "Final project in Laravel framework", "Certificate of Attendance", "FAQ", and a list of lectures for the period "19 septembra - 25 septembra" and "26 septembra - 2 októbra".

Kurz: Programovanie web...

elearn.uiam.sk/course/view.php

720p (397.95 Mb)

STU FCHPT

Domov Nástenka Moje kurzy

Ste prihlásený ako Matej Hatvani

Programovanie webových aplikácií 2

Kurz Účastníci Známky Kompetencie Viac

Všeobecné

Zbaliť všetko

Lecturers: Martin Klaučo (martin.klauco@stuba.sk), Ľuboš Čírka (lubos.cirka@stuba.sk)

Schedule - Lectures: Wednesdays 10:00 - 12:00 in NB601

Schedule - Exercises:

Surveys:

GitHub link: <https://github.com/mklauco/pwa2-2022-lecture>

View survey answers: https://www.uiam.sk/index.php?menu=1&show_id=30

Folder with videos 2021/2022: https://drive.google.com/drive/folders/1LB4ybKArPr4c8tME5GeNfjR_0W0ZoB99?usp=sharing

Lectures from 2022/2023 on Youtube: <https://youtube.com/playlist?list=PLXyolI3CJDenHu5gLu97GMTN87pfElhmJ>

Oznámenia

Course information and grading

19 septembra - 25 septembra

Lecture 01

Programs needed for thi...

Inštalácia potrebných pr...

Vytvorenie nového proje...

Úvod do Laravelu - prec...

Laravel 9

How to Run Laravel Dev...

26 septembra - 2 októbra

Lecture 02

FrontEnd šablóny a BLA...

Laravel 9 - Blade Templa...

Typy kurzov - tematický

Kurz: Semestrálny a diplomový projekt 2019

720p (397.95 Mb)

STU FCHPT Domov Nástenka Moje kurzy

Ste prihlásený ako Matej Hatvani

Semestrálny a diplomový projekt 2019

Kurz Účastníci Známky Kompetencie Viac

Všeobecné

Zbaliť všetko

Semestrálne projekty

Práce študentov, programu I-AICHP, ktorí nastúpili v 09/2019

Announcements

Semestrálny projekt 1

Semestrálny projekt 2

Odovzdanie semestrálnej prá...

Hodnotenie SP2 (prezentácie)

Hodnotenie SP 2 (vedúci)

Semestrálny projekt 3

Odovzdanie semestrálnej prá...

Hodnotenie SP 3 (vedúci)

Hodnotenie SP 3 (prezentácie)

Odborná prax

Odovzdanie správy a prezent...

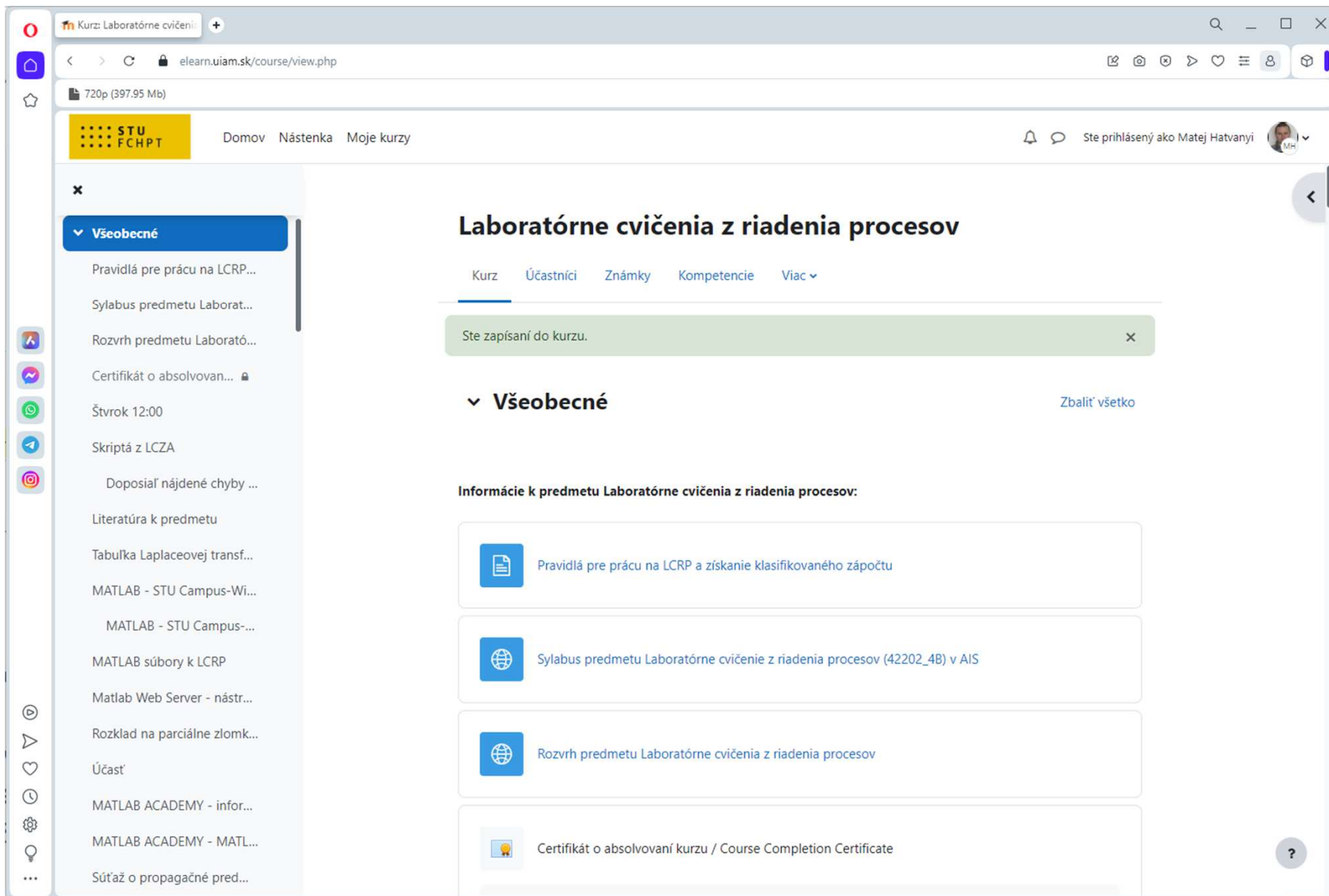
Hodnotenie prezentácií z od...

Prezentácie zo Semestrálneho projektu 2 sa budú konať online dňa 16.6.2020 o 0900. Link na Google Meet: <https://meet.google.com/hzn-qrcd-den>

Študent má možnosť zvoliť si jazyk prezentácie, t.j. slovenčina alebo angličtina. V prípade, že si študent zvolí prezentovať po slovensky, je nutné aby k projektu spísal prácu v primeranom rozsahu (určuje školiteľ). Pre prezentujúcich v angličtine povinnosť písať prácu neplatí.

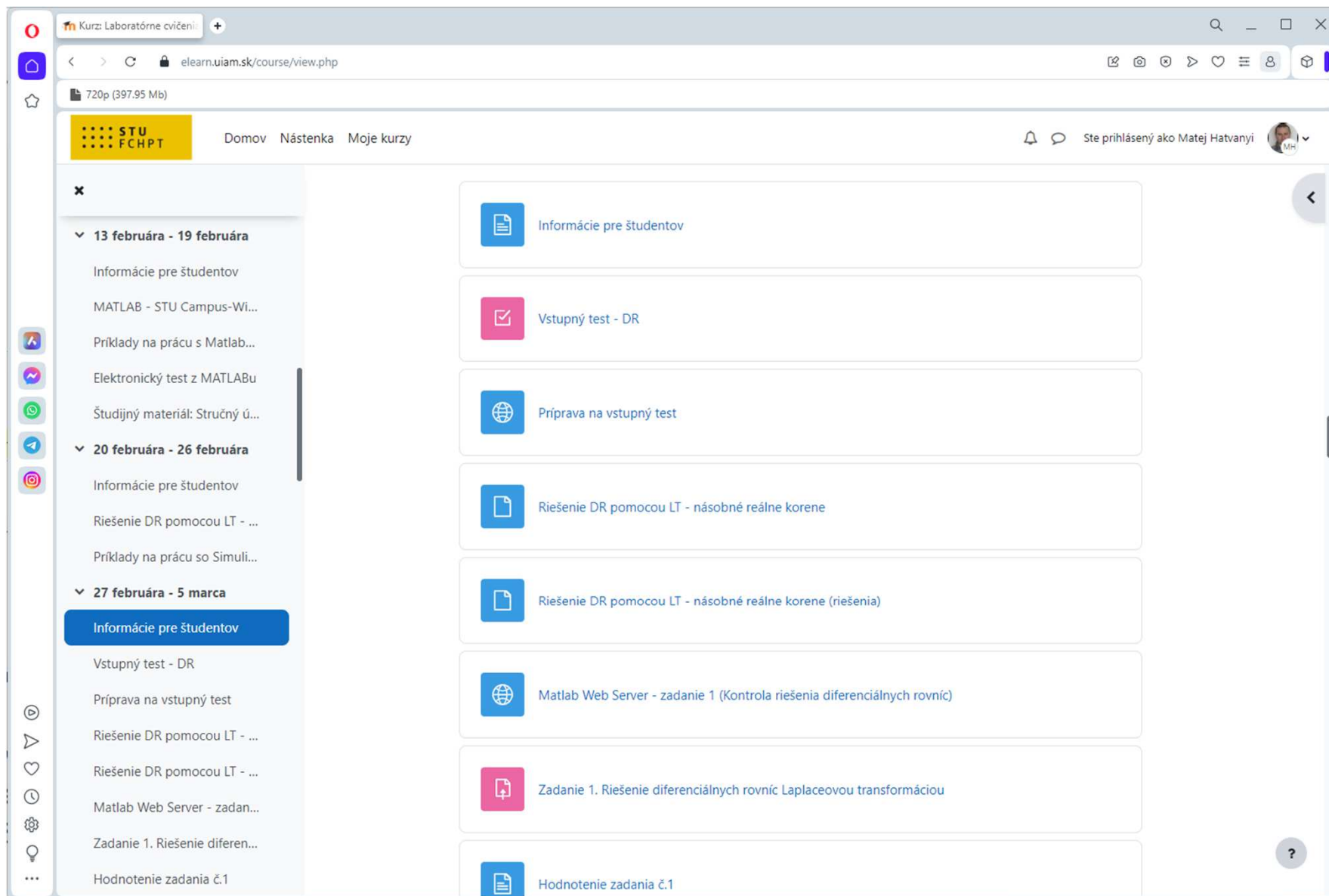
Prezentácie (aj práce, ak je to potrebné) musia byť na MOODLE nahrané 15.6.2020 o 2355.

Pseudonáhodné rozdelenie študentov:



The screenshot shows the Moodle course interface. The browser address bar displays 'elearn.uiam.sk/course/view.php'. The course title is 'Laboratorne cvicenia z riadenia procesov'. The user is logged in as 'Matej Hatvani'. The left sidebar contains a list of course resources under the 'Vseobecne' (General) section. The main content area shows the course overview with tabs for 'Kurz', 'Ucastnici', 'Znamky', 'Kompetencie', and 'Viac'. A green notification bar states 'Ste zapisani do kurzu.' (You are enrolled in the course.). Below this, the 'Vseobecne' section is expanded, showing a list of resources including 'Pravidla pre prcu na LCRP...', 'Sylabus predmetu Laborat...', 'Rozvrh predmetu Laborat...', 'Certifikat o absolvovan...', 'Stvrok 12:00', 'Skripty z LCZA', 'Doposial najdene chyby ...', 'Literatura k predmetu', 'Tabulka Laplaceovej transf...', 'MATLAB - STU Campus-Wi...', 'MATLAB - STU Campus-...', 'MATLAB súbory k LCRP', 'Matlab Web Server - nástr...', 'Rozklad na parciálne zlomk...', 'Účasť', 'MATLAB ACADEMY - infor...', 'MATLAB ACADEMY - MATL...', and 'Súťaž o propagačné pred...'. The right sidebar contains a list of resources under the 'Informácie k predmetu Laboratorne cvicenia z riadenia procesov:' section, including 'Pravidla pre prcu na LCRP a získanie klasifikovaného zápočtu', 'Sylabus predmetu Laboratorne cvicenie z riadenia procesov (42202_4B) v AIS', 'Rozvrh predmetu Laboratorne cvicenia z riadenia procesov', and 'Certifikat o absolvovaní kurzu / Course Completion Certificate'.

Prehľad kurzu - zadanie



The screenshot shows a Moodle course page for 'Kurz: Laboratórne cvičenia'. The page is viewed in a web browser with the URL 'elearn.uiam.sk/course/view.php'. The course is associated with STU FCHPT. The user is logged in as 'Matej Hatvani'.

The course content is organized into sections based on dates:

- 13 februára - 19 februára**
 - Informácie pre študentov
 - MATLAB - STU Campus-Wi...
 - Priklady na prácu s Matlab...
 - Elektronický test z MATLABu
 - Študijný materiál: Stručný ú...
- 20 februára - 26 februára**
 - Informácie pre študentov
 - Riešenie DR pomocou LT - ...
 - Priklady na prácu so Simul...
- 27 februára - 5 marca**
 - Informácie pre študentov
 - Vstupný test - DR
 - Príprava na vstupný test
 - Riešenie DR pomocou LT - násobné reálne korene
 - Riešenie DR pomocou LT - násobné reálne korene (riešenia)
 - Matlab Web Server - zadanie 1 (Kontrola riešenia diferenciálnych rovníc)
 - Zadanie 1. Riešenie diferenciálnych rovníc Laplaceovou transformáciou
 - Hodnotenie zadania č.1

The right sidebar contains a list of course items with icons:

- Informácie pre študentov
- Vstupný test - DR
- Príprava na vstupný test
- Riešenie DR pomocou LT - násobné reálne korene
- Riešenie DR pomocou LT - násobné reálne korene (riešenia)
- Matlab Web Server - zadanie 1 (Kontrola riešenia diferenciálnych rovníc)
- Zadanie 1. Riešenie diferenciálnych rovníc Laplaceovou transformáciou
- Hodnotenie zadania č.1

The screenshot shows a Moodle course page for 'LCRP: Zadanie 1. Riešenie'. The browser address bar shows 'elearn.uiam.sk/mod/assign/view.php'. The page header includes the STU FCHPT logo and navigation links: Domov, Nástenka, Moje kurzy. The user is logged in as 'Matej Hatvani'.

The main content area displays the assignment title: **Zadanie 1. Riešenie diferenciálnych rovníc Laplaceovou transformáciou**. Below the title, it states: **Otvorený:** pondelok, 13 februára 2023, 00:00 and **Termín:** nedeľa, 12 marca 2023, 23:55. The assignment description is 'Riešenie diferenciálnych rovníc Laplaceovou transformáciou'. A blue button labeled 'Odozdať zadanie' is visible.

The left sidebar contains a list of course items, with 'Zadanie 1. Riešenie diferen...' selected. Other items include 'Riešenie DR pomocou LT - ...', 'Príklady na prácu so Simuli...', 'Informácie pre študentov', 'Vstupný test - DR', 'Príprava na vstupný test', 'Riešenie DR pomocou LT - ...', 'Riešenie DR pomocou LT - ...', 'Matlab Web Server - zadan...', 'Hodnotenie zadania č.1', 'informácie pre študentov', 'Vstupný test - AP', 'Príklad', 'Príprava na vstupný test', 'Matlab Web Server - zadan...', 'Video-návod: Algebra pren...', and 'Zadanie 2. Prenos a algebr...'.

The 'Stav odovzdávania zadania' section shows a table with the following data:

Stav odovzdávania zadania	Zatiaľ neboli odovzdané žiadne riešenia zadania.
Stav hodnotenia	Nehodnotené
Ostáva	Zadanie je oneskorené o: 182 dni 21 hodín

Prehľad kurzu – zadanie - odovzdanie

The screenshot displays the Moodle LMS interface for a course assignment submission. The browser address bar shows the URL `elearn.uiam.sk/mod/assign/view.php`. The page title is "LCRP: Zadanie 1. Riešenie". The user is logged in as "Matej Hatvani".

Left Sidebar:

- Navigation links: Domov, Nástenka, Moje kurzy.
- Course logo: STU FCHPT.
- Course content list:
 - Riešenie DR pomocou LT - ...
 - Príklady na prácu so Simuli...
 - 27 februára - 5 marca**
 - Informácie pre študentov
 - Vstupný test - DR
 - Príprava na vstupný test
 - Riešenie DR pomocou LT - ...
 - Riešenie DR pomocou LT - ...
 - Matlab Web Server - zadan...
 - Zadanie 1. Riešenie diferen...** (highlighted)
 - Hodnotenie zadania č.1
 - 6 marca - 12 marca**
 - informácie pre študentov
 - Vstupný test - AP
 - Príklad
 - Príprava na vstupný test
 - Matlab Web Server - zadan...
 - Video-návod: Algebra pren...
 - Zadanie 2. Prenos a algebr...

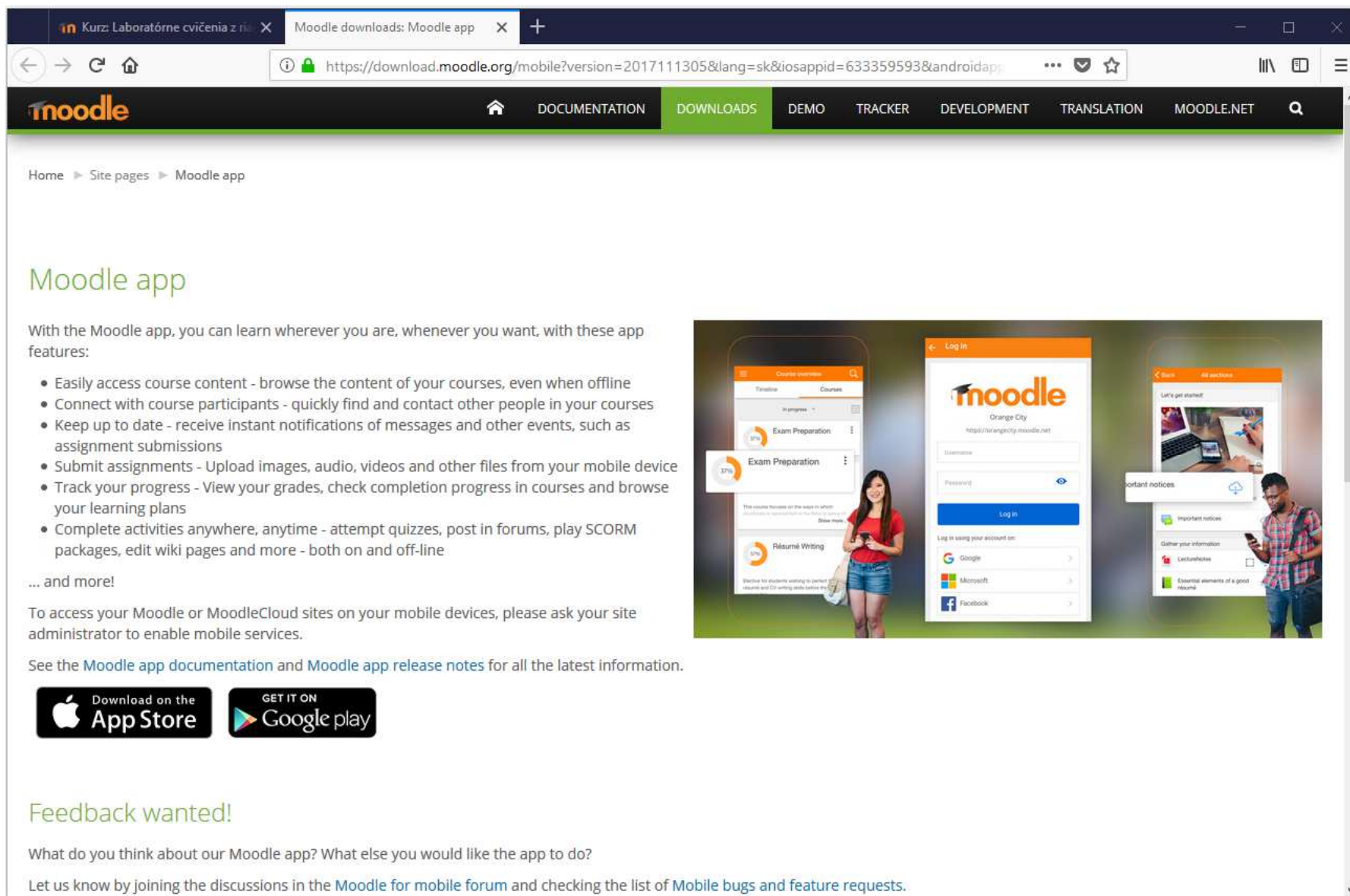
Main Content Area:

- Súbory odovzdaných zadaní:** A file upload section with a maximum file size of 10 MB and a maximum of 3 files. It includes a "Súbory" folder icon and a dashed box with a download icon and the text "Pre nahranie súborov z vášho počítača ich potiahnite sem".
- Online text:** A rich text editor with a toolbar containing icons for undo, redo, bold, italic, text color, background color, bulleted list, numbered list, link, unlink, and a help icon. Below the toolbar is a large text input area.

Bottom Buttons:

- Uložiť zmeny** (Save changes)
- Zrušiť** (Cancel)

Mobilná aplikácia



The screenshot shows a web browser displaying the Moodle mobile app download page. The browser's address bar shows the URL: <https://download.moodle.org/mobile?version=2017111305&lang=sk&iosappid=6333595938&androidap...>. The Moodle website header is visible, with the 'DOWNLOADS' tab selected. The main content area is titled 'Moodle app' and lists features of the app. A large image shows three mobile app screens: 'Course overview', 'Log in', and 'All sections'. Below the image are download buttons for the App Store and Google Play. The page also includes a 'Feedback wanted!' section with a survey link.

Home ► Site pages ► Moodle app

Moodle app



With the Moodle app, you can learn wherever you are, whenever you want, with these app features:

- Easily access course content - browse the content of your courses, even when offline
- Connect with course participants - quickly find and contact other people in your courses
- Keep up to date - receive instant notifications of messages and other events, such as assignment submissions
- Submit assignments - Upload images, audio, videos and other files from your mobile device
- Track your progress - View your grades, check completion progress in courses and browse your learning plans
- Complete activities anywhere, anytime - attempt quizzes, post in forums, play SCORM packages, edit wiki pages and more - both on and off-line

... and more!

To access your Moodle or MoodleCloud sites on your mobile devices, please ask your site administrator to enable mobile services.

See the [Moodle app documentation](#) and [Moodle app release notes](#) for all the latest information.

Feedback wanted!

What do you think about our Moodle app? What else you would like the app to do?

Let us know by joining the discussions in the [Moodle for mobile forum](#) and checking the list of [Mobile bugs and feature requests](#).

- Administrátori:

Ing. Ľuboš Čirka, PhD.

email: lubos.cirka@stuba.sk

miestnosť: NB 666 (blok C)

<https://www.uiam.sk/~cirka/>

Ing. Martin Kalúz, PhD.

email: martin.kaluz@stuba.sk

miestnosť: NB 666 (blok C)

<https://www.uiam.sk/~kaluz/>

- Hlavný administrátor:

prof. Ing. Miroslav Fikar, DrSc.